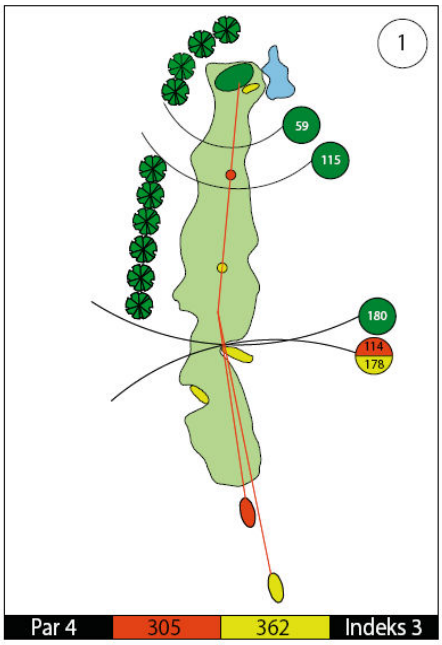

En god drive er viktig for å sette fairwaybunkre ut av spill. Best å sikte på venstre del av fairway. Litt opphøyd green gjør at det er ekstra viktig med presist innspill. Vannhinder og bunker på høyre side av green.

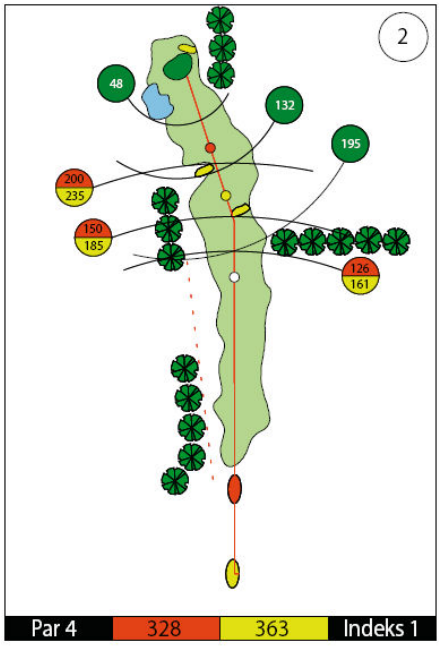

Beste landingsplass er over høyre fairwaybunker. OB til venstre. Green heller imot, og voktes av vannhinder til venstre og bunker i høyre bakkant.

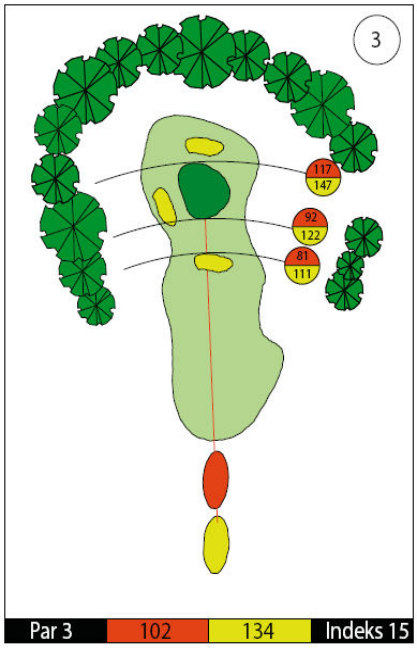

Bunkre i front, til venstre og bak greenen. Kul til venstre på green gjør at man bør sikte på høyre halvdel.

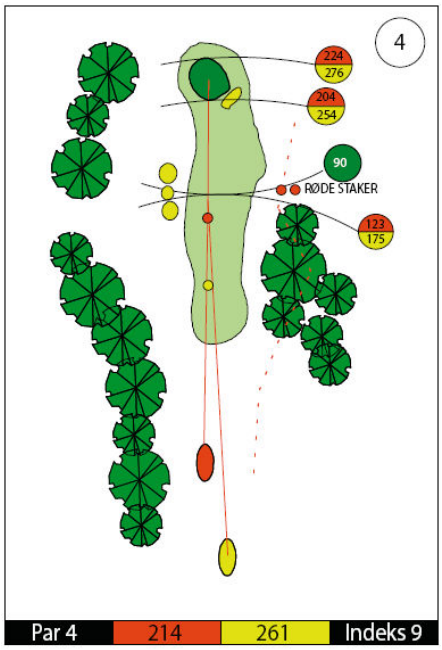

Par 4, som det er mulig å nå fra utslag, men med OB til høyre og skog til venstre, er dette risikabelt. Det sikre er å slå seg ut med et jern til den bredeste del av fairway, og dermed ha et kort innspill til en flat green.

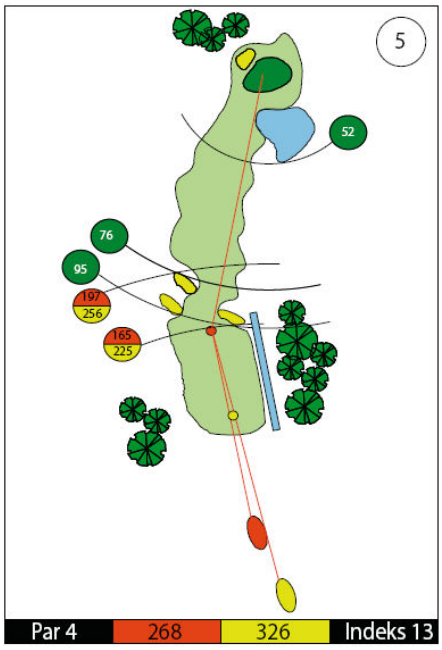

Utslag mot venstre del av fairway gir et lettere innspill mot green. Bunker til venstre og vannhinder til høyre for green. OB til høyre.

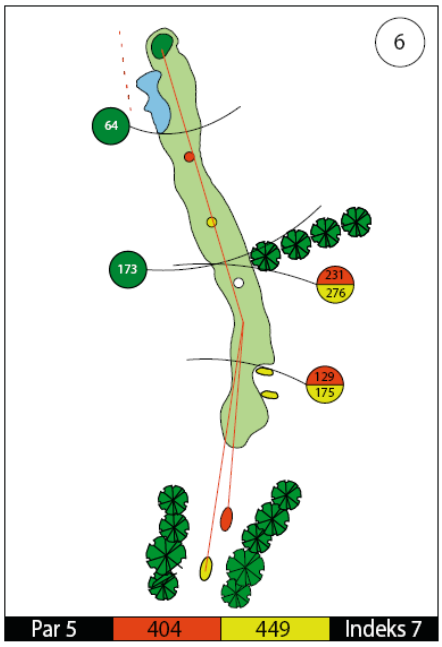

Utslaget her bør absolutt ikke havne i rough til høyre. Rough mot hull 5 er tynnere, og fullt mulig å slå i fra. Det sikre på andreslaget er å legge seg kort for vannhinder. Med en god drive kan en nå inn på 2 slag. Forholdsvis stor, flat green.

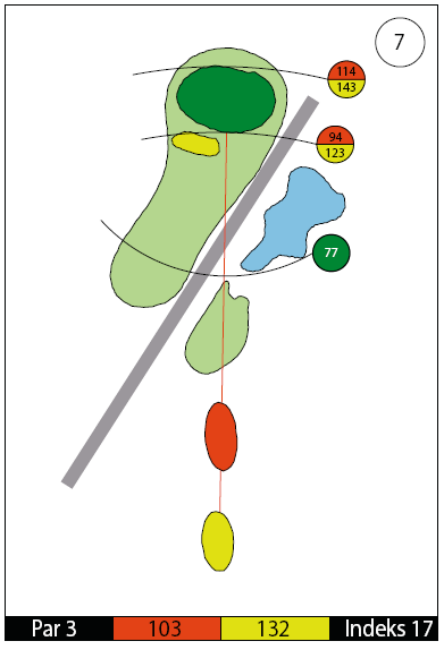

Vanskelig par 3 hull p.g.a. vinden i fra Solastranden som ofte kommer fra siden. Ta gjerne en kølle mer enn du tror. Green heller imot. Bunker i venstre forkant.

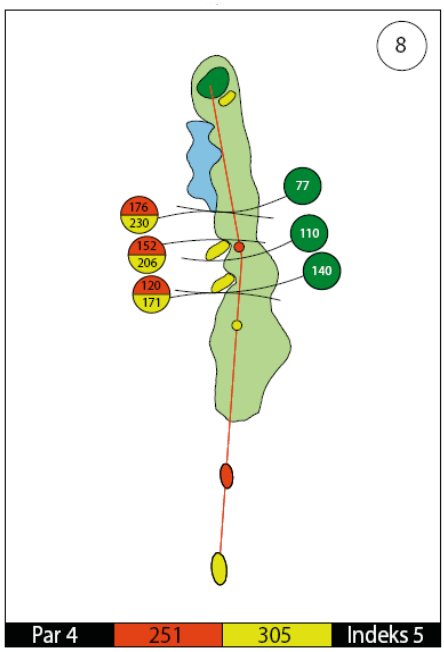

To bunkre i venstre del av fairway og vannhinder mellom disse og green. Dyp bunker i forkant. Første halvdel av green heller bratt imot.

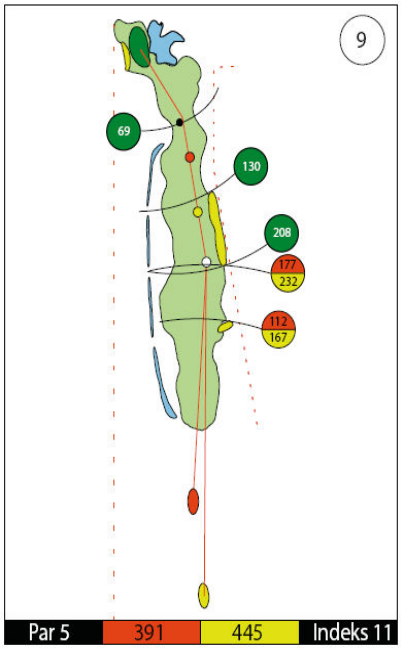

Et godt utslag her gir god mulighet for å nå green på to. Du risikerer en del med bunker til venstre, og vannhinder til høyre for green. Det sikre er å slå seg rolig rett fram, og ha et kort jern inn til en stor, men forholdsvis ondulert green.

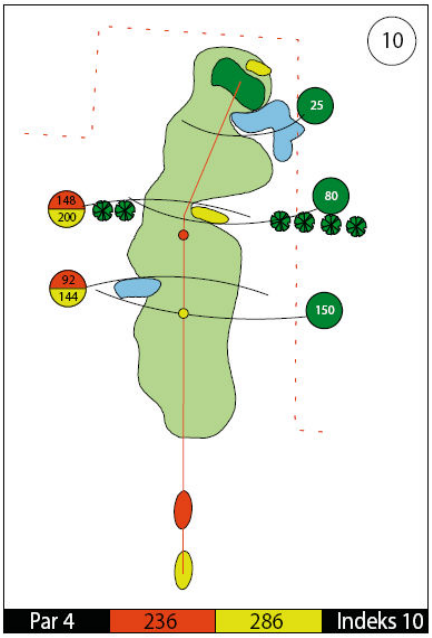

På grunn av fairwaybunker i midten og tykk rough til høyre er det en fordel å legge utslaget mot venstre del av fairway over vannhinder. Dette gir lettere innspill mot green. Vannhinder på høyre side foran green, bunker bak.

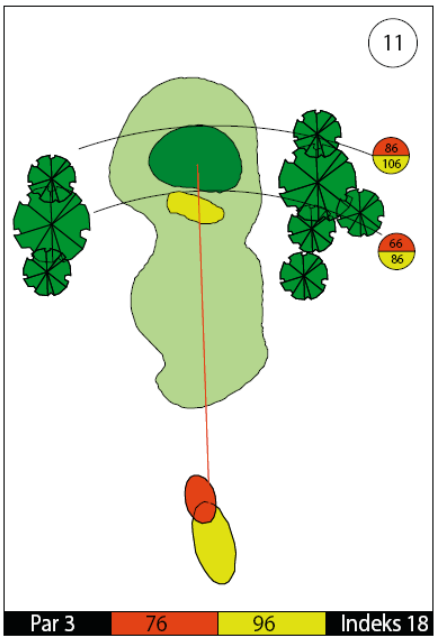

Banens korteste hull. Vær oppmerksom på vinden, selv du ikke kjenner den så godt.

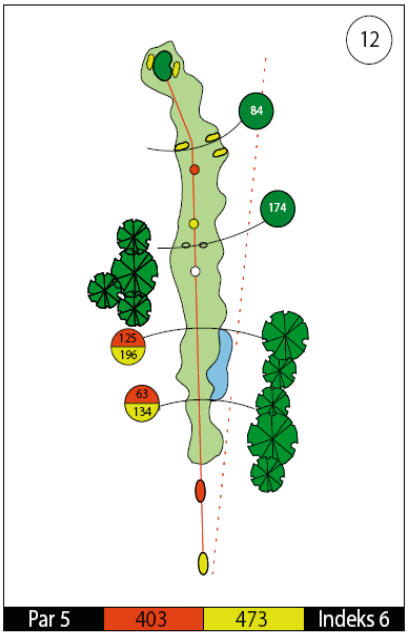

Hold utslag til venstre. Vannhinder til høyre i landings-området. Veldig tykk rough på begge sider. Fairwaybunkre kommer i spill på andreslaget. Green voktes av green-bunker på hver side.

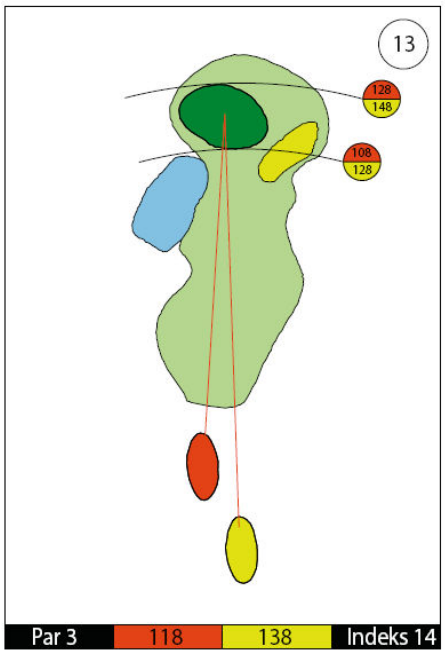

Forholdsvis greit par 3 hull der green heller i mot. Vannhinder til venstre og bunker til høyre.

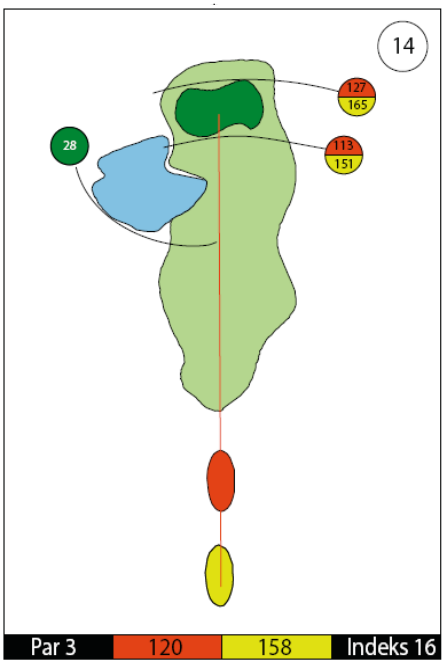

Hullet er lenger enn det ser ut i fra tee. Vannhinder foran til venstre.

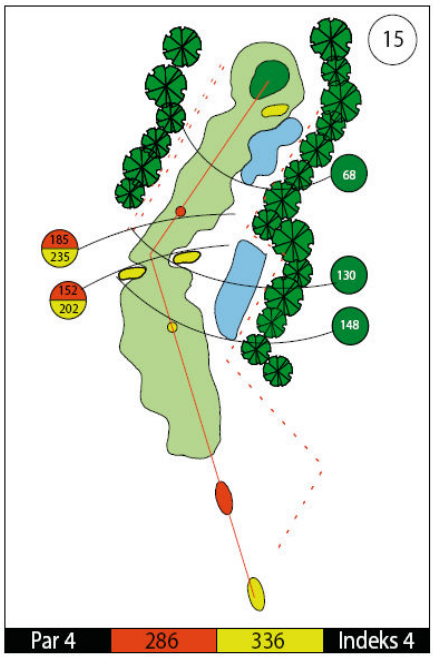

Det sikre er å slå seg kort av fairwaybunkre, og legge innspillet til venstre på green. OB og vannhinder til høyre. Avhengig av vindretning og drivelengde, er det mulig å kutte en del av doglegen. Roughen her er ikke veldig tykk.

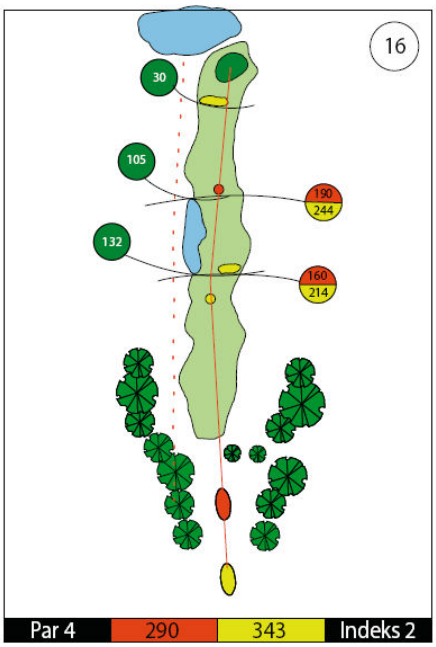

Langt og smalt. En lang drive setter både vannhinder og fairwaybunker i spill. Green voktes av bunker i forkant og vannhinder bak.

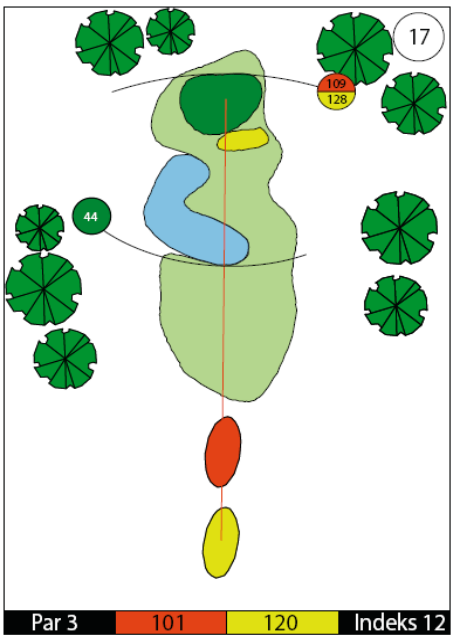

Som regel vindstille på teested, men ikke la deg lure. Ballen blir fort tatt av vinden når den er i lufta. Vannhinder foran til venstre. Bunker foran green fanger mange baller her.

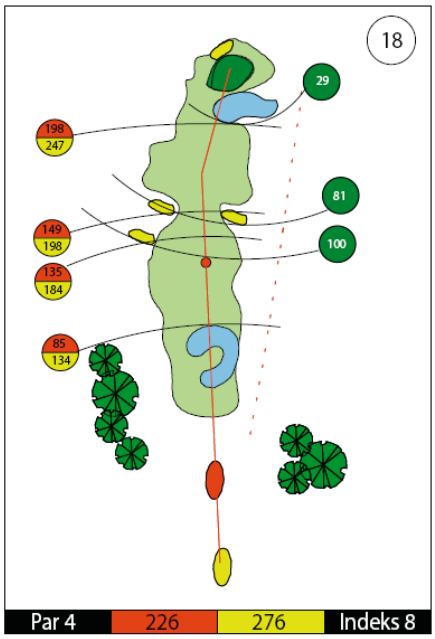

Fordel å legge utslag til venstre for enklere innspill. Kan være lurt å legge seg kort av fairwaybunkre, og allikevel kun ha 100 m til green. Greenen ligger godt beskyttet av vannhinder i front og dyp bunker bak.